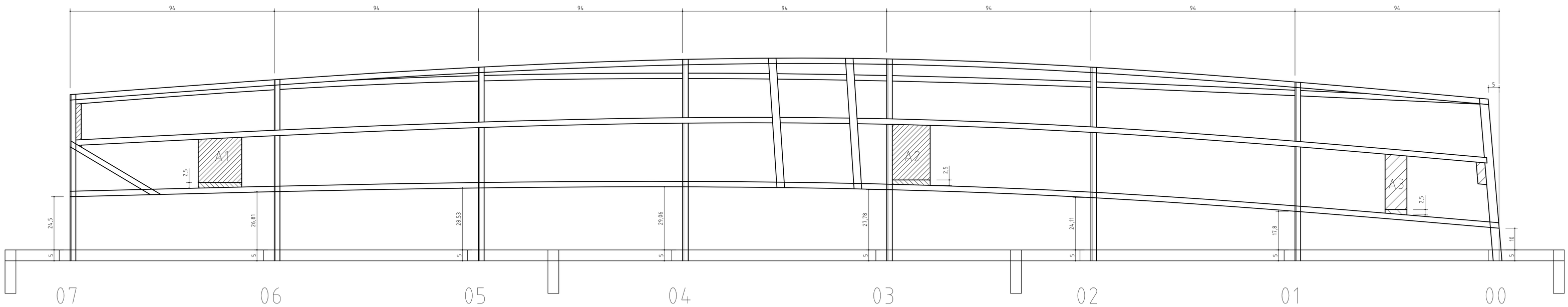

VISTA DA ESTRUTURA DO CASCO (ANTEPARAS E LONGARINAS) SOBRE BERÇO

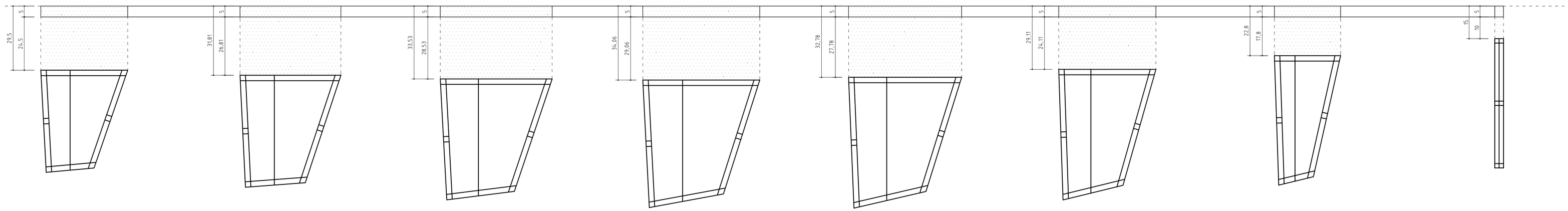

OBS.: VER ORIENTAÇÕES NO DESENHO Nº 05

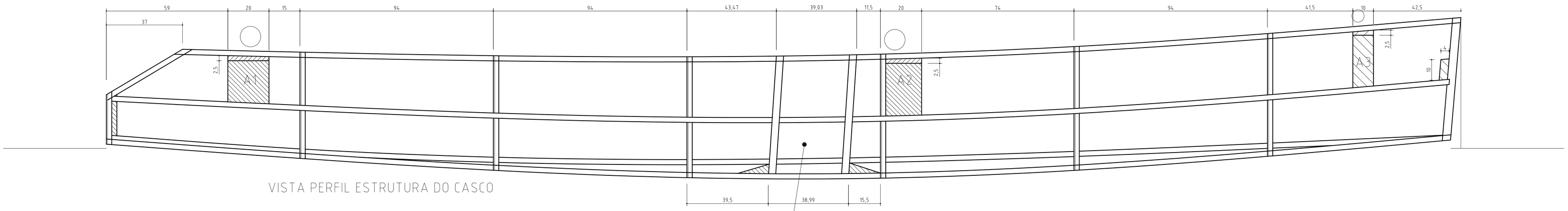

VISTA PERFIL ESTRUTURA DO CASCO

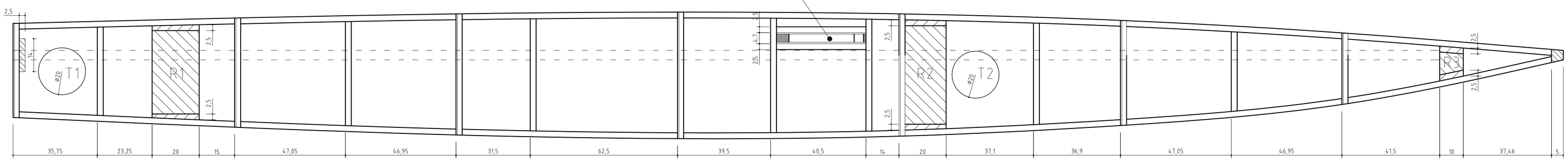

VISTA SUPERIOE ESTRUTURA DO CASCO

- T1 E T2: TAMPAS DE INSPEÇÃO;
- A1, A2 E A3: ÁREAS LATERAIS DE REFORÇO VIGAS, USAR (CN 10MM);
- R1, R2 E R3: REFORÇO SUPERIOR PARA SUPORTE DAS VIGAS, USAR (CN 10MM).

RIVAL 21'		www.batevento.com.br
Projeto: Sérgio Marques		CATAMARÃ 21'
BATEVENTO	Data: novembro 2007	Desenho: CHICO ARMOND
Escala: 1:10	Medidas em centímetros	Desenho Nº 07